

# パンドゥイト構造化配線 再認定試験(更新試験)の受験方法 及び認定証ダウンロード方法

\*この手順の中で、ポップアップが開きますが、ポップアップがブロックされていると、先に進まないため、その際は、ポップアップブロックの解除を、ご使用のWebブラウザで実施してください。

Version: 3.0-N1

## [ 1 ] 構造化配線再認証試験(更新試験)の受験方法


### 1: HUBにログイン

Google Chrome※より、HUB <https://partners.panduit.com/> へアクセスし、ログインします。  
ログイン パスワードをお忘れの際は、[ 3 ] パスワードのリセット方法を参照の上、再設定してください。

※当ポータルはGoogle Chrome向けに作成されている為、別ブラウザでは、画面が正しく表示されない場合があります。

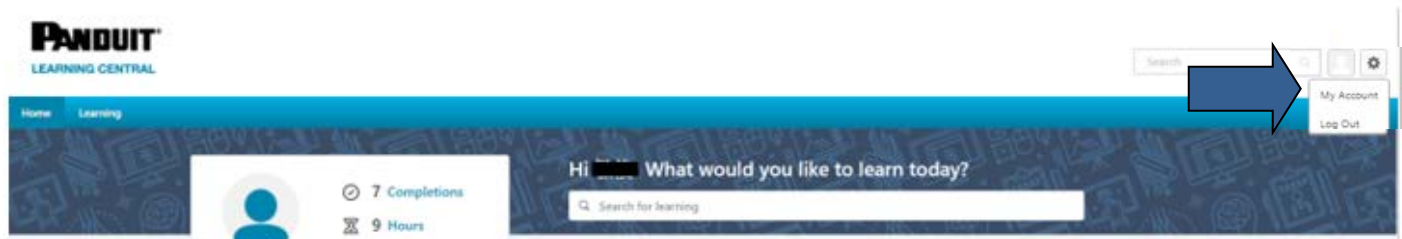
### 2: マイトレーニング／My Trainingを開く

「トレーニング／Training」タブで、「マイトレーニング／My Training」をクリックします。



### 3: 言語設定ページへ

(既に日本語表示されている場合は、不要ですので、5: NICD認定更新を選択 へ)  
右上の丸印をクリックし、「My Account」をクリックします。



## 4: 日本語を選択

① Preferences で、Display Languageのプルダウン リストで、Japaneseを選択し、「Save」をクリック。

The screenshot shows the 'Preferences' page. On the left is a sidebar with 'Preferences' (selected), 'Orders', and 'Course Reviews'. The main content area has a user profile for 'Japan Test' at 'Panasonic Life Solutions Networks Co., Ltd.'. Below the profile are tabs for 'Settings' and 'Payment Methods'. In the 'Settings' tab, there is an 'Out of Office' status section and a 'Time Zone' dropdown set to '(UTC+08:00) Beijing, Chongqing, ...'. The 'Display Language' section shows a dropdown menu open with 'English (US)' at the top and 'Japanese (Japan)' highlighted. A blue arrow points to the 'Save' button at the bottom right of the settings area.

② Save Notificationのポップアップ ウィンドウが出たら、1回目は「Close」をクリック、

The screenshot shows a 'Save Notification' pop-up window. It has a title bar with a close button (X). The main content area displays a green checkmark icon followed by the text 'Your changes have been saved.'. At the bottom right, there are two buttons: 'Close' and 'Go to home page'. A blue arrow points to the 'Close' button.

- ③ひとつ前の①言語選択ページが再度表示されるので、ページ右下の「Save」を再度クリック。  
その後、以下の日本語の保存通知のポップアップ ウィンドウが出たら、「ホームページに移動」をクリック、



## 5: NICD認定更新を選択

左列の期日間近(または期日経過) コーナーで、「C-002-07 Network Infrastructure Cabling Deploy Certification APAC」の「管理」をクリック。

(注: 右側に絵付きの項目は、日本では対象外ですので、無視してください。)



または、



## 6: 日本語版認定更新モジュールを選択

- ①下段の「資格」コーナーで、「Network Infrastructure Cabling Deploy Recertification Exam – Japanese(NICD 2.0) 認定更新テスト」のオプション欄の「申込」をクリック。  
(注:ここで、「申込」ではなく、「開始」等と表示されている際も、そこをクリックします。)

C-002-07 Network Infrastructure Cabling Deploy Certification APAC アーカイブ

**資格の詳細**

タイトル: C-002-07 Network Infrastructure Cabling Deploy Certification APAC  
説明:  
ファミリー: University of Panduit  
カテゴリー: Structured Cabling Deploy


現在のステータス: 期限切れ  
現在の期間: Network Infrastructure Cabling Deploy APAC - Recertification  
現在のバージョン: 11.0  
必要な クレジット数: 1.00  
獲得済み クレジット数: 0.00

期日: 2021/05/26  
有効期限: 2021/07/26

**資格**

タイトル	タイプ	クレジット数	ステータス	オプション
Network Infrastructure Cabling Deploy APAC - Recertification (必須 クレジット数:最小 = 1.00、最大 = 1.00/取得済み クレジット数: 0.00)				
Network Infrastructure Cabling Deploy Recertification Exam-English (NICD 2.0)	オンライン セッション	1.00	有効化されていない	申込
Network Infrastructure Cabling Deploy Recertification Exam-Japanese (NICD 2.0) 認定更新テスト	オンライン セッション	1.00	有効化されていない	申込
Network Infrastructure Cabling Deploy Recertification Exam-Chinese (NICD 2.0) 中文重新认证考试	オンライン セッション	1.00	有効化されていない	申込
Network Infrastructure Cabling Deploy Recertification Exam-Korean (NICD 2.0) 네트워크 인프라 케이블링 설치 인증을 경신	オンライン セッション	1.00	有効化されていない	申込

- ②申込用ポップアップが開いたら、「申込」をクリック。  
(注:このポップアップがスキップされ、次の③のポップアップが開いた際は、次の③の手順に進みます。)

 Network Infrastructure Cabling Deploy Recertification Exam-Japanese (NICD 2.0) 認定更新テスト

オンライン セッション | University of Panduit | 0 時間 0 分

**詳細**

説明: この試験は、構造化配線認定トレーニングを受講し、認定資格を取得済みのパートナー技術者の再認定を行います。資格を更新するためには、再認定が2年毎に必要です。試験は、3つのコンポーネント（総合知識、銅線成端、光ファイバー成端）から成り、各コンポーネントで80%以上の正解で、合格となります。不合格の場合、案内に沿って、再テストを受けられます。

料金: \$0.00

利用可能言語: 英語 (アメリカ), 日本語 (日本)

申込 閉じる

ここで、同じポップアップが開いて、先に進まない場合は、再度 申込 をクリック。

③開始用選択ページが開いたら、「Network Infrastructure Cabling Deploy Recertification Exam -Japanese(NICD 2.0) 認定更新テスト」のオプション欄の「開始」をクリック。

C-002-07 Network Infrastructure Cabling Deploy Certification APAC

資格の詳細

タイトル: C-002-07 Network Infrastructure Cabling Deploy Certification APAC  
 説明:  
 ファミリー: University of Panduit  
 カテゴリー: Structured Cabling Deploy

現在のステータス: 期限切れ  
 現在の期間: Network Infrastructure Cabling Deploy APAC - Recertification  
 現在のバージョン: 11.0  
 必要な クレジット数: 1.00  
 獲得済み クレジット数: 0.00

期日: 2021/05/26  
 有効期限: 2021/07/26

資格

タイトル	タイプ	クレジット数	ステータス	オプション
Network Infrastructure Cabling Deploy APAC - Recertification (必須 クレジット数:最小 = 1.00、最大 = 1.00/取得済み クレジット数: 0.00)				
Network Infrastructure Cabling Deploy Recertification Exam-English (NICD 2.0)	オンライン セッション	1.00	有効化されていない	申込
Network Infrastructure Cabling Deploy Recertification Exam-Japanese (NICD 2.0) 認定更新テスト	オンライン セッション	1.00	登録済み	開始
Network Infrastructure Cabling Deploy Recertification Exam-Chinese (NICD 2.0) 中文重新认证考试	オンライン セッション	1.00	有効化されていない	申込
Network Infrastructure Cabling Deploy Recertification Exam-Korean (NICD 2.0) 네트워크 인프라 케이블링 설치 인증을 갱신	オンライン セッション	1.00	有効化されていない	申込

7: 再認定試験のトップページが開きます。

- ①<重要> 先に進む前に、このページ右上の「3本線のアイコン」を押して、「NICD 2.0 参加者用ガイド」を必ずダウンロードしてください。本認定の各テストの内容と回答を含む知識の確認ができます。  
 このガイドは、先のテストページでは、表示されません。

NICD 2.0 認定更新テスト | メニュー

ネットワークインフラストラクチャ  
 ケーブル配線  
 (NICD)  
 認定更新テスト

© 2021 Panduit Corp. ALL RIGHTS RESERVED

UNIVERSITY OF  
**PANDUIT**

次へ >

②「NICD 2.0 参加者用ガイド」をダウンロードしたら、更新テストの開始です。右下の「次へ」ボタンで進んでいきます。



この後は、順次表示される説明に沿って、進んでください。

このテストは、3つのコンポーネント(総合知識、銅線成端、光ファイバー成端)から成り、各コンポーネントで80%以上の正解で、合格となります。

不合格の場合、再テストを受けるよう案内されますので、指示に沿って再度回答してください。

不正解だった設問は、テスト開始時にダウンロードした「NICD 2.0 参加者用ガイド」で、該当部分の説明を見て、正答を確認し、再テストを進めてください。



8:3つのコンポーネント全てで、80%以上の正答率になり、最後に下のページが表示されれば、再認定(更新)試験に合格です。

必ず、「テストを完了する」をクリックして、終了してください。



NICD 2.0再認証テスト(Japanese)  
Created By Nicole Wachnin · Current Version ▾

Sign In

REVIEW

FEEDBACK

NICD 2.0 認定更新テスト |

全認定更新テストにパスしました！

お疲れさまでした。全てのテストで、合格基準スコアを達成し、認定更新されました。  
これで、認定更新テストは完了です。  
新しい認定証は1週間程度を目途に、HUBよりダウンロード 頂けます。

テストを完了する

知識確認テスト  
あなたのスコア:100%

シールド付きTGジャックの成端  
あなたのスコア:100%

OptiCam 2 SC MMの成端  
あなたのスコア:100%

## [ 2 ] 新しい認定証のダウンロード方法

認定証は、更新試験合格後、1週間程度でダウンロードできるようになりますので、それ以降にダウンロードください。

1:HUBにログイン後、『トレーニング』タブの『パートナー認定ダッシュボード』に入り、『パートナー認定証をダウンロード』に入ります。

パートナー認定ダッシュボード

Transaction History

パートナーのアカウント  
MMUR TEST Co., Ltd.

シスター  
APAC

第一ソリューション  
Enterprise Structured Cabling

第一会社認証ステータス  
Not Certified

パートナー育成資金（残高）  
\$1.00

随時 Level  
Silver

必要とされる認定技術者  
2

第一コンピテンシー:  
Deploy (Install, Build)

必要とされるトレーニング  
Enterprise Structured Cabling Deploy Certification - APAC

Transaction History  
View Your Transaction History

貴社のトレーニング要件  
貴社が認定を受けるための必修コースを確認してください。

パートナー認定証をダウンロード

<https://partners.panduit.com/s/partners-certificate>

2: 該当の認定者の『ダウンロード』をクリックして、認定証をダウンロードしてください。

ホーム マイプログラム ▼ マーケティング - MDF ▼ トレーニング ▼ システム保証 ▼ パートナーリソース ▼

パートナー認定証をダウンロード

Employee Name	Certificate Name	ステータス	Expiration Date	ダウンロード
1 太郎 羽安藤	APAC - Enterprise Structured Cabling Deploy	Completed	03/09/2022	ダウンロード



認定証の例



### [ 3 ] パスワードのリセット方法

HUBにログインする際のパスワードを忘れた場合は、以下の手順で、パスワードの再設定をしてください。

- 1: Google Chromeより、HUB <https://partners.panduit.com/> にログインし、『サインイン』ボタンの下の『サインインについてヘルプが必要ですか?』部分をクリックし、そのすぐ下に表示される『パスワードをお忘れですか?』をクリック。



- 2: 表示された画面上段に、HUB登録されたメールアドレスを入力し、『Eメールからリセット』をクリック。



- 3: 表示された画面で、『サインインに戻ります』をクリック。

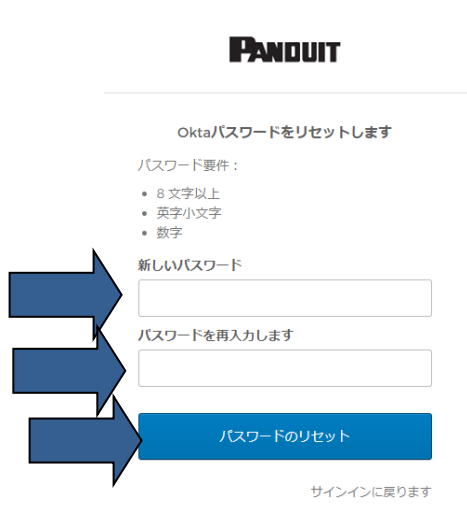


4: HUB登録のメールアドレスに、『Panduitパスワードのリセットが要求されました』というタイトルのメールが届きますので、そのメール本文の『パスワードのリセット』をクリック。

注意:このメールは届いてから3日間のみ有効ですので、期限を過ぎた場合は、再度手順1から行ってください。



5: 表示された画面で、新しいパスワードを入力し、『パスワードのリセット』をクリック。



6: 表示された画面で、左の『Partner Portal - Hub』をクリックすると、ログインしたHUBホーム画面が開きますので、ご利用ください。



以上